


Project này trình bày cách sử dụng máy hiện sóng kỹ thuật số làm màn hình thô. Các đối tượng 3D và đầu vào máy ảnh được hiển thị bằng cách sử dụng bộ chuyển đổi **Digital A** nalog sang **C** bên trong .




Các linh kiện

Các linh kiện được sử dụng ở đây là LOLIN32 và ESP32 MiniKIT. Nhưng các bảng ESP32 nào cũng có thể được sử dụng.








Máy ảnh này là OV7670 giá rẻ không có FIFO. Camera hỗ trợ độ phân giải lên tới VGA. Tuy nhiên, mình không thể lắp toàn bộ khung VGA vào bộ nhớ của vi điều khiển.



Đấu dây

GPIO 25 & 26 được kết nối với hai đầu dò của Máy hiện sóng. Mặt đất của vi điều khiển được nối với các kẹp của đầu dò. Các đầu dò được đặt thành 1X.



TRUNG TÂM SỬA CHỮA ĐIỆN TỬ QUẢNG BÌNH

MR. XÔ - 0901.679.359 - 80 Võ Thị Sáu, Phường Quảng Thuận, tx Ba Đồn, tỉnh Quảng Bình

GIÁ RẺ

NHANH CHÓNG

LINH KIỆN CHÍNH HÃNG

SANYO ELEC
 Panasonic TOSHIBA BISHI

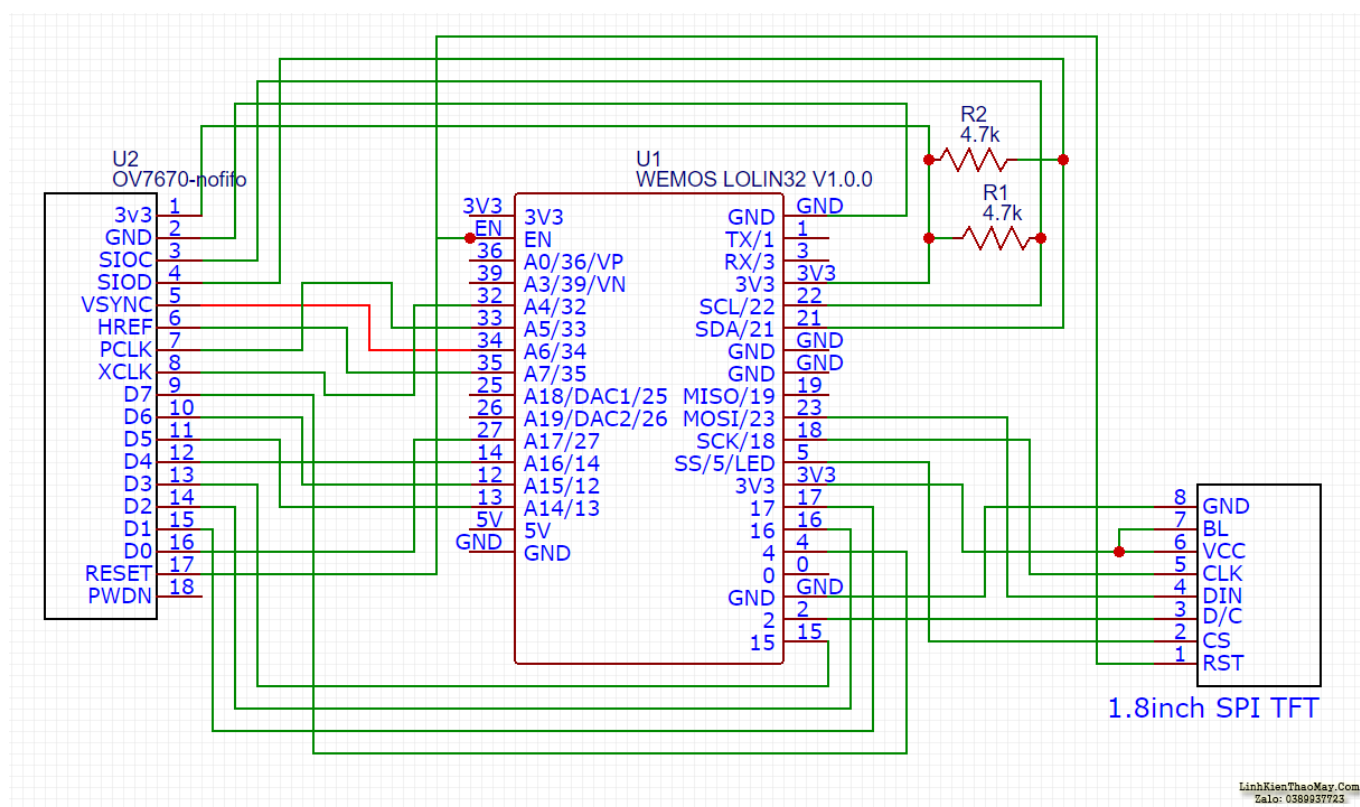


TRUNG TÂM SỬA CHỮA ĐIỆN TỬ XÔ NGUYỄN

- Dịch vụ sửa chữa điện tử tại nhà
- Cung cấp linh kiện điện tử
- Tư vấn lắp đặt nhà thông minh

Đc: Quảng Thuận, tx Ba Đồn,
 tỉnh Quảng Bình - 0901.679.359

Nếu bạn muốn sử dụng camera, nó sẽ được đính kèm giống như trong [hướng dẫn camera I2S](#) của mình (không cần TFT)



Mã số

Tất cả các bản phác thảo có thể được tìm thấy trong kho github của mình:
<https://github.com/bitluni/OsciDisplay>

Các bài viết tương tự:

1. [Amly TINA AUDIO 8so - Thay so csuat](#)
2. [ampli PA203 dùng 4 cặp sò A1943 + C5200 - em mới vào nghề mong các bác chỉ giáo. cái ampli có 2 bo mic ráp song song, khi cắm mic vào , vận master tổng lên khoảng 9](#)

Tài liệu này được tải từ website: <http://linhkienthaomay.com>. Zalo hỗ trợ: 0389937723

[10h \(gần giữa\) thì ko sao, cứ nhỏ hơn là ra tiếng rè rè. em tháo 1 bo mic ra thì bo còn lại hết hiện tượng trên nhưng echo giảm...](#)

3. [DIY Camera ESP32 I2S \(OV7670\)](#)
4. [Đầu đĩa evd - 488 - Chạy được 20 phút báo lỗi: tự mở đóng đĩa, ấn nút mở đĩa ra tự thu vào, máy tự nhảy bài hát.](#)
5. [foxcom g31 - chet bios](#)
6. [LCD led DELL S2240L - e cần mua Panel](#)
7. [LG 19 - giúp em với nguồn ra rung rinh dao động](#)
8. [phan cứng - main pc, laptop](#)
9. [Sanyo inventer D900HT - Mở máy lên bấm start., báo lỗi liền ngay E9-40 \(ko thấy động cơ lắc gì cả \)](#)
10. [tivi lcd lg 32ld310 - máy chụp ic nguồn w 6053 và d503,504](#)
11. [tivi SAM - méo gối và khuyết dòng dưới](#)
12. [toshiba - hu blok](#)